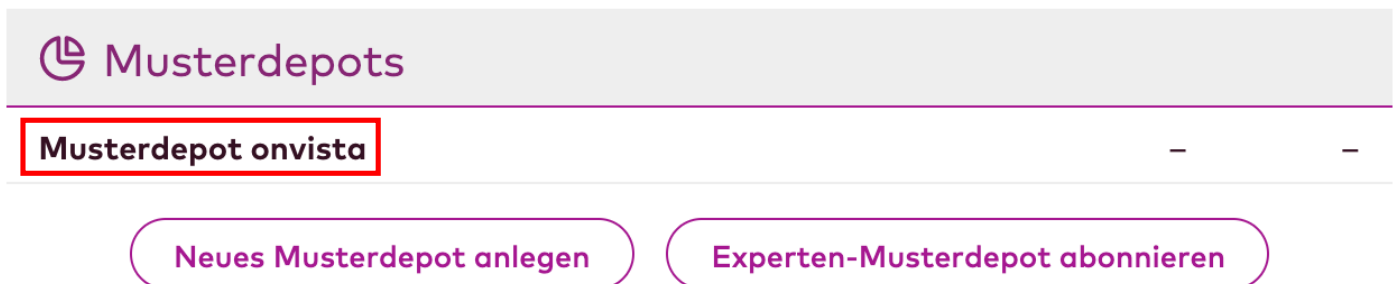



## Wie ändere ich die Kursanzeige im Musterdepot?

Sie haben in my onvista die Möglichkeit, im Musterdepot die **Kursanzeige** zu ändern.

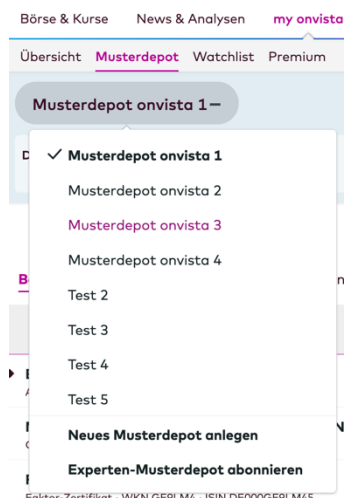
Wenn Sie sich auf **my.onvista.de** einloggen, gelangen Sie auf die Übersichtseite. Dort finden Sie Ihr/e bereits angelegtes/en Musterdepot/s unter „Musterdepots“:



Sie können jedoch auch auf den **Reiter „Musterdepot“** klicken, um direkt in das Musterdepot zu gelangen, welches Sie zuletzt eingesehen hatten:



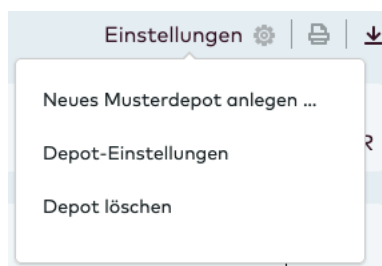
Möchten Sie jedoch ein anderes Musterdepot aufrufen, können Sie über das **Dropdown-Menü** im aufgerufenen Musterdepot zwischen Ihren Musterdepots wechseln:



Sobald Sie das gewünschte Musterdepot aufgerufen haben, sehen Sie rechts immer die **Einstellungen** neben einem kleinen Zahnrad:



Mit einem Klick öffnet sich ein kleines Menü:



Wählen Sie nun **Depot-Einstellungen** aus. Es öffnet sich erneut ein Menü:

**Depot-Einstellungen** X

**Depotname** Musterdepot onvista 1

**Kursanzeige** ☒ Kaufbörse ☐ Börse der letzten Kursfeststellung

Abbrechen Speichern

**Erklärungen**  
Kursanzeige: Die Anzeige-Option bestimmt, welcher Kurs eines Wertpapiers im Depot angezeigt und für die Performanceberechnung verwendet wird. Wählen Sie "Kaufbörse" um diejenige Börse auszuwählen, an der das Wertpapier gekauft wurde. Wählen Sie "Börse der letzten Kursfeststellung", damit der aktuellste festgestellte Börsenkurs für das Wertpapier ausgewählt wird.

Sie können sich nun neben **Kursanzeige** entweder für die Anzeige **Kaufbörse** oder **Börse der letzten Kursfeststellung** entscheiden. Die Kaufbörse ist immer diejenige, die Sie beim Hinzufügen der Position ausgewählt haben. Bei der Anzeige **Börse der letzten Kursfeststellung** erhalten Sie immer den letzten relevanten Kurs, sodass die Börse im Bestand wechselt.

Bitte beachten Sie, dass die **ursprünglich** ausgewählte Börse wieder eingetragen wird, wenn Sie die Anzeige im Nachgang wieder auf **Kaufbörse** ändern.

Sollten Sie noch Rückfragen haben, schreiben Sie uns gerne an [service@onvista.de](mailto:service@onvista.de).

Liebe Grüße

Ihr onvista media Team